慶豐富實業股份有限公司及子公司

合併財務報告暨會計師核閱報告

民國一一〇年及一〇九年第一季

公司地址:彰化縣福興鄉福南村沿海路4段373號 電話:04-7801967

目	錄
E	錄

	頁 次
一、封 面	1
二、目 錄	2
三、會計師核閱報告書	3
四、合併資產負債表	4
五、合併綜合損益表	5
六、合併權益變動表	6
七、合併現金流量表	7
八、合併財務報告附註	
(一)公司沿革	8
(二)通過財務報告之日期及程序	8
(三)新發布及修訂準則及解釋之適用	8~9
(四)重大會計政策之彙總說明	9~11
(五)重大會計判斷、估計及假設不確定性之主要來源	12
(六)重要會計項目之說明	12~31
(七)關係人交易	31~33
(八)質押之資產	33
(九)重大或有負債及未認列之合約承諾	33
(十)重大之災害損失	33
(十一)重大之期後事項	33
(十二)其 他	34
(十三)附註揭露事項	
1.重大交易事項相關資訊	34~37
2.轉投資事業相關資訊	37
3.大陸投資資訊	37~38
4.主要股東資訊	38
(十四)部門資訊	38



安侯建業解合會計師重務府 KPMG

台北市110615信義路5段7號68樓(台北101大樓) 68F., TAIPEI 101 TOWER, No. 7, Sec. 5, Xinyi Road, Taipei City 110615, Taiwan (R.O.C.)

Telephone 電話 + 886 2 8101 6666 Fax 傳真 + 886 2 8101 6667 Internet 網址 home.kpmg/tw

會計師核閱報告

慶豐富實業股份有限公司董事會 公鑒:

前言

慶豐富實業股份有限公司及其子公司民國一一〇年及一〇九年三月三十一日之合併資產負 債表,暨民國一一〇年及一〇九年一月一日至三月三十一日之合併綜合損益表、合併權益變動 表及合併現金流量表,以及合併財務報告附註(包括重大會計政策彙總),業經本會計師核閱竣 事。依證券發行人財務報告編製準則及金融監督管理委員會認可並發布生效之國際會計準則第 三十四號「期中財務報導」編製允當表達之合併財務報告係管理階層之責任,本會計師之責任 係依據核閱結果對合併財務報告作成結論。

範圍

除保留結論之基礎段所述者外,本會計師係依照審計準則公報第六十五號「財務報表之核 閱」執行核閱工作。核閱合併財務報告時所執行之程序包括查詢(主要向負責財務與會計事務之 人員查詢)、分析性程序及其他核閱程序。核閱工作之範圍明顯小於查核工作之範圍,因此本會 計師可能無法察覺所有可藉由查核工作辨認之重大事項,故無法表示查核意見。

保留結論之基礎

如合併財務報告附註四(二)所述,列入上開合併財務報告之部份非重要子公司,係依該等 被投資公司同期間未經會計師核閱之財務報告為依據,民國一一〇年及一〇九年三月三十一日 之資產總額分別為1,067,795千元及1,711,337千元,分別占合併資產總額之16%及29%;負債總 額分別為212,076千元及214,332千元,分別占合併負債總額之5%及6%;民國一一〇年一〇九年 一月一日至三月三十一日之綜合損益分別為(1,359)千元及(3,941)千元,分別占合併綜合損益之 2%及26%。

保留結論

依本會計師核閱結果,除保留結論之基礎段所述該等被投資公司財務報告倘經會計師核 閱,對合併財務報告可能有所調整之影響外,並未發現上開合併財務報告在所有重大方面有未 依照證券發行人財務報告編製準則及金融監督管理委員會認可並發布生效之國際會計準則第三 十四號「期中財務報導」編製,致無法允當表達慶豐富實業股份有限公司及其子公司民國 一一〇年及一〇九年三月三十一日之合併財務狀況,暨民國一一〇年及一〇九年一月一日至三 月三十一日之合併財務績效及合併現金流量之情事。

計

會

安侯建業聯合會計師事務所

重创维

師: 王祖文

證券主管機關 金管證審字第1040010193號 核准簽證文號 金管證六字第0940100754號 民 國 一一○ 年 五 月 十四 日

<u>民國一一〇年及一〇九年三月</u> 慶豐富實業股份有限公司及子公司 合併資產負債表 民國一一〇年三月三十一日與-一日、三月三十一日及一月一日

單位:新台幣千元

		1	10.3.31		109.12.31(重編	後)	109.3.31(重編	後)	109.1.1(重編	後)				110.3.31		109.12.31(重#	(後)	109.3.31(重編	後)	109.1.1(重編	4後)
	jā <u>k</u>		額	%	金額	%	金额	%	金額	%		負債及權益	金	額	%	金額	_%		%	金額	<u>%</u>
	流動資產:											流動負債:									
1100	現金及約當現金(附註六(一))	\$	721,725	10	514,403	8	612,965	11	595,216	10	2100	短期借款(附註六(十一)及八)	\$	817,580	12	167,985	3	448,256	8	81,239	1
1110	透過損益按公允價值衡量之金融										2120	透過損益按公允價值衛量之金融									
	資產一流動(附註六(二))		43,661	1	38,154		-	-	-	-		負債-流動(附註六(二))		39		560		-	-	-	-
1150	應收票據淨額(附註六(三))		1,771	-	1,546	-	427	-	989	-	2150	應付票據及帳款		525,924	8	877,783	14	684,176	12	996,495	17
1161	應收票據一關係人(附註六(三)										2160	應付票據及帳款-關係人(附註									
	及七)		-	-	-	-	61	-	-	-		セ)		-	-	-	-	-	-	11	-
1170	應收帳款淨額(附註六(三)及八)	1,	,457,479	22	1,286,542	21	902,616	16	1,113,472	19	2200	其他應付款		171,601	3	207,104	3	105,353	2	177,076	3
1180	應收帳款一關係人淨額(附註六										2220	其他應付款-關係人(附註七)		-	-	-	-	4,121	-	6,918	-
	(三)及七)		107,524	2	114,962		156,031	3	171,743	3	2230	本期所得稅負債(附註六(十五))		133,188	2	134,394	2	48,522	1	52,881	1
1200	其他應收款(附註六(四)及八)		52,085	1	77,669		50,229	1	67,548	1	2250	負債準備一流動		7,060	-	7,060	- 1	4,567	-	5,926	-
1210	其他應收款一關係人(附註七)		21,656	-	23,947	-	52,237	1	15,192	-	2280	租賃負債一流動(附註六(十三))		23,128	-	20,750	- 1	20,236	-	19,280	-
1220	本期所得稅資產(附註六(十五))		-	-	-	-	7,525	-	5,374	-	2320	一年或一營業週期內到期長期負									
130X	存貨(附註六(五)及八)		993,312	15	911,211		773,399	14	704,065	12		債(附註六(十二))		247,184	4	135,961	2	23,969	-	29,268	1
1410	預付款項		90,964	1	126,224	2	67,592	1	69,647	1	2399	其他流動負債一其他		4,415		3,590	<u> </u>	4,215	<u> </u>	2,493	<u> </u>
1470	其他流動資產		5,432	-	4,407	•	4,216	-	4,383	1		流動負債合計	1	<u>,930,119</u>	29	1,555,187	24	1,343,415	23	1,371,587	23
1476	其他金融資產一流動(附註八)		182,419	3	140,293	2	160,209	3	178,783	3		非流動負債:									
	流動資產合計	3	678,028		3,239,358	52	2,787,507	50	2,926,412	50	2540	長期借款(附註六(十二)及八)	2	,418,266	36	2,399,959	39	2,286,593	40	2,259,592	39
	非流動資產:										2570	遞延所得稅負債(附註六(十五))		1,510	-	1,510	-	1,749	-	1,749	-
1600	不動產、廠房及設備(附註六(七)										2580	租賃負債一非流動(附註六(十									
	及八)	2	,095,102	31	2,086,696	34	1,871,405	33	1,779,066	31		三))		104,899	2	106,286	2	112,045	2	113,994	3
1755	使用權資產(附註六(八))		604,046	9	598,592	10	649,314	10	653,660	11	2640	淨確定福利負債-非流動(附註									
1780	無形資產(附註六(九))		136,173	2	137,876	2	162,340	3	165,420	3		六(十四))		-	-	-	-	7,713	-	7,713	-
1840	遞延所得稅資產(附註六(十五))		56,006	1	59,607	1	42,234	1	36,386	1	2670	其他非流動負債-其他		-	<u> </u>	1,076		621		775	-
1915	預付設備款		70,105	1	71,717	1	171,837	3	141,988	3		非流動負債合計	2	,524,675	38	2,508,831	41	2,408,721	42	2,383,823	42
1900	其他非流動資產(附註六(十)及											負債總計	4	,454,794	67	4,064,018	65	3,752,136	65	3,755,410	65
	へ)		48,154	<u> </u>	10,050	. _	29,796	<u> </u>	30,197	1		歸屬於母公司業主之權益(附註六									
	非流動資產合計	3	009,586	45	2,964,538	48	2,926,926	_50	2,806,717	_50		(十六)):									
											3110	普通股股本	1	,696,233	25	1,696,233	28	1,696,233	30	1,696,233	30
											3200	資本公積		56,029	1	56,029	1	56,029	1	56,029	1
											3300	保留盈餘		622,868	9	545,009	9	291,757	5	285,277	5
											3400	其他權益		(142,310)	(2)	(157,393) _(3)	(81,722)	_(1)	(59,820))_(1)
												歸屬於母公司業主之權益合計	2	,232,820	33	2,139,878	35	1,962,297	35	1,977,719	35
												權益總計	2	,232,820	33	2,139,878	35	1,962,297	35	1,977,719	35
	资產總計	\$ <u>6</u>	687,614	100	6,203,896	<u>100</u>	5,714,433	100	5,733,129	100		負債及權益總計	s6	,687,614	100	6,203,896	100	5,714,433	100	5,733,129	100





會計主管:楊東錦



<u>僅經核閱,未做一種次茲書計準則查核</u> 慶豐富實業服務集課公司及子公司 存进続各項益素 民國一一○年及一○九**用**,月日

單位:新台幣千元

		_110年1月至3		109年1月至3 (重編後)	
4000	營業收入(附註六(十八)及七)	<u>金額</u> \$1,195,293	<u>%</u> 100	<u>金額</u> 900,827	<u>%</u> 100
5000	營業成本(附註六(五)(十四)及七)	948,627	79	· · ·	_84
	营業毛利	246,666	21	140,392	16
	營業費用(附註六(十四)及七):				
6100	推銷費用	58,693	5	71,622	8
6200	管理費用	76,292	6	58,979	7
6300	研究發展費用	15,109	1	9,363	1
6450	預期信用減損損失(附註六(三)(廿一))	1,858		5,285	1
	營業費用合計	151,952	12	145,249	_17
	营業利益(损失)	94,714	9	(4,857)	_(1)
	營業外收入及支出(附註六(二十)及七):				
7100	利息收入	154	-	473	-
7010	其他收入	301	-	78	-
7020	其他利益及損失	12,696	1	23,437	3
7050	財務成本	(16,529)	_(1)	(11,508)	_(1)
	營業外收入及支出合計	(3,378)		12,480	2
		91,336	9	7,623	1
7950	滅:所得稅費用(附註六(十五))	13,477	1		<u> </u>
	本期淨利	77,859	8	7,623	1
8300	其他綜合損益(附註六(十五)(十六)):				
8310	不重分類至損益之項目				
8316	透過其他綜合損益按公允價值衡量之權益工具投資未實現評價損益	-	-	1,143	-
8349	減:與不重分類之項目相關之所得稅				
		<u> </u>		1,143	
8360	後續可能重分類至損益之項目				
8361	國外營運機構財務報表換算之兌換差額	18,854	2	(28,806)	(3)
8399	減:與可能重分類之項目相關之所得稅	(3,771)		5,761	1
	後續可能重分類至損益之項目合計	15,083	2	(23,045)	<u>(2</u>)
8300	本期其他綜合損益	15,083	2	(21,902)	<u>(2</u>)
	本期綜合損益總額	\$ <u>92,942</u>	10	(14,279)	<u>_(1)</u>
	每股盈餘(附註六(十七))				
9750	基本每股盈餘(單位:新台幣元)	\$	<u>0.46</u>		<u>0.04</u>







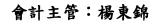
僅經核閱,未在,般公認審計準則查核 慶豐富實業服務有限公司及子公司 合併構益變動表 民國一一○年及一○元年六月 日至三月三十一日

單位:新台幣千元

				歸月	於母公司業主	之權益			
							其他林	崔益項目	
					保留盈餘		國外營運機 構財務報表	透過其他綜合 損益按公允價	
		普通股 股 本	資本公積	法定盈 餘公積	特別盈 餘公積	未分配 盈 餘	換算之兌換 差 額	值衡量之金融 資產未實現損益	權益總額
民國一〇九年一月一日餘額	\$	1,696,233	56,029	2,915	26,238	255,490	(58,677)	(1,143)	1,977,085
追溯適用及追溯重编之影響數	-			-		634			634
期初重编後餘額		1,696,233	56,029	2,915	26,238	256,124	(58,677)	(1,143)	1,977,719
本期淨利(重編後)		_	-	-	-	7,623	-	-	7,623
本期其他綜合損益	_						(23,045)		(23,045)
本期綜合損益總額	_					7,623	(23,045)	•	(15,422)
处分透過其他綜合損益按公允價值衡量之權益工具	_	-				(1,143)		1,143	
民國一〇九年三月三十一日餘額	\$_	1,696,233	56,029	2,915	26,238	262,604	(81,722)	-	1,962,297
民國一一〇年一月一日餘額	\$	1,696,233	56,029	28,464	59,820	456,363	(157,393)	-	2,139,516
追溯適用及追溯重编之影響數	_					362		-	362
期初重编後餘額	_	1,696,233	56,029	28,464	59,820	456,725	(157,393)		2,139,878
本期淨利		-	-	-	-	77,859	-	-	77,859
本期其他綜合損益	-						15,083		15,083
本期綜合損益總額	_					77,859	15,083	<u>-</u>	92,942
民國一一〇年三月三十一日餘額	\$_	1,696,233	56,029	28,464	59,820	534,584	(142,310)		2,232,820









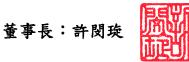
僅經核閱,未依一般公認審計準則查核

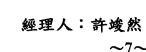
慶豐富實業服務有限公司及子公司

合**併現金流量**表 民國一一〇年及一〇元年六月 - 日至三月三十一日

單位:新台幣千元

	1104	F1月至3月	109年1月至3月 (重編後)
营業活動之現金流量:	<u> </u>		
本期稅前淨利	\$	91,336	7,623
調整項目:			
收益費損項目			
折舊費用		44,323	26,964
難銷費用		3,635	4,242
預期信用減損損失		1,858	5,285
透過損益按公允價值衡量金融資產及負債之淨損失		1,930	-
利息費用		16,529	11,508
利息收入		(154)	(473)
處分不動產、廠房及設備損失		70	-
未實現外幣兌換(利益)損失		(4,037)	2,515
收益費損項目合計		64,154	50,041
與營業活動相關之資產/負債變動數:			
應收票據(增加)減少		(225)	562
應收票據 - 關係人增加		-	(61)
應收帳款(增加)減少		(171,040)	99,425
應收帳款一關係人減少		7,398	16,294
其他應收款減少		25,584	128,430
其他應收款-關係人減少(增加)		473	(42,595)
存貨增加		(82,101)	(69,968)
預付款項減少		35,260	2,055
其他流動資產(增加)減少		(2,649)	167
與營業活動相關之資產之淨變動合計		(187,300)	134,309
與營業活動相關之負債之淨變動:			
應付票據及帳款減少		(351,859)	(312,319)
應付票據及帳款-關係人減少		-	(11)
其他應付款減少		(33,523)	(48,504)
負債準備減少		-	(1,359)
其他流動負債增加		825	1,722
與營業活動相關之負債之淨變動合計		(384,557)	(360,471)
與營業活動相關之資產及負債之淨變動合計		(571,857)	(226,162)
調整項目合計		(507,703)	(176,121)







會計主管:楊東錦



<u>僅經核閱,未依,般公認審計準則查核</u> 慶豐富實業服務有限公司及子公司 合併配金流量表(續) 民國一一○年及一○九年六月一日至三月三十一日

單位:新台幣千元

	110年1月至3月	109年1月至3月 (重編後)
营運產生之現金流出	(416,367)	(168,498)
收取之利息	154	473
支付之利息	(16,431)	(11,152)
支付之所得稅	(14,683)	(6,510)
营業活動之淨現金流出	(447,327)	(185,687)
投資活動之現金流量:		
取得透過損益按公允價值衡量之金融資產	(6,543)	-
處分透過損益按公允價值衡量之金融資產	3,175	-
取得不動產、廠房及設備	(46,814)	(145,735)
其他金融資產-流動(增加)減少	(42,126)	18,574
其他非流動資產(增加)減少	(12,246)	221
預付設備款增加	(9,963)	(29,849)
投資活動之淨現金流出	(114,517)	(156,789)
籌資活動之現金流量:		
短期借款增加	1,187,395	588,852
短期借款减少	(546,338)	(204,324)
舉借長期借款增加	139,586	28,136
償還長期借款	(27,425)	(5,979)
指定為透過損益按公允價值衡量之金融負債減少	(3,949)	-
其他應付款-關係人減少	-	(2,797)
租賃本金償還	(5,290)	(4,810)
其他非流動負債減少	(1,076)	(154)
籌資活動之淨現金流入	742,903	398,924
匯率變動對現金及約當現金之影響	26,263	(38,699)
本期現金及約當現金增加數	207,322	17,749
期初現金及約當現金餘額	514,403	595,216
期末現金及約當現金餘額	\$721,725	612,965

(請詳閱後附合併財務報告附註) 經理人:許竣然

~7-1~



會計主管:楊東錦

僅經核閱,未依一般公認審計準則查核

慶豐富實業股份有限公司及子公司

合併財務報告附註

民國一一〇年及一〇九年第一季

(除另有註明者外,所有金額均以新台幣千元為單位)

一、公司沿革

慶豐富實業股份有限公司(以下稱「本公司」)係於民國六十六年三月九日奉經濟部核 准設立。註冊地址為彰化福興鄉福南村沿海路4段373號。本公司及子公司(以下簡稱「合 併公司」)主要營業項目為各種百葉窗、百摺簾等窗簾製品及其附屬零件之製造加工及內 外銷。本公司之股票自民國八十九年八月十八日起正式於台灣證券交易所上市買賣。

二、通過財務報告之日期及程序

本合併財務報告已於民國一一〇年五月十四日經董事會通過發布。

三、新發布及修訂準則及解釋之適用

- (一)已採用金融監督管理委員會認可之新發布及修訂後準則及解釋之影響 合併公司自民國一一〇年一月一日起開始適用下列新修正之國際財務報導準則, 且對合併財務報告未造成重大影響。
 - ·國際財務報導準則第四號之修正「暫時豁免適用國際財務報導準則第九號之延長」
 - ·國際財務報導準則第九號、國際會計準則第三十九號、國際財務報導準則第七號、
 國際財務報導準則第四號及國際財務報導準則第十六號之修正「利率指標變革-第二階段」
 - ·國際財務報導準則第十六號之修正「民國一一〇年六月三十日後之新型冠狀病毒肺炎相關租金折讓」
- (二)金管會尚未認可之新發布及修訂準則及解釋

國際會計準則理事會已發布及修正但尚未經金管會認可之準則及解釋,對合併公 司可能攸關者如下:

新發布或修訂準則	主要修訂內容	生效日
國際會計準則第1號之 「將負債分類為流動」 流動」		2023年1月1日
	修正條文亦闡明企業可能以轉換為 權益來清償之債務之分類規定。	

理事合發布之

合併公司現正持續評估上述準則及解釋對合併公司財務狀況與經營結果之影響, 相關影響待評估完成時予以揭露。

合併公司預期下列其他尚未認可之新發布及修正準則不致對合併財務報告造成重 大影響。

- 國際財務報導準則第十號及國際會計準則第二十八號之修正「投資者與其關聯企業 或合資間之資產出售或投入」
- ·國際財務報導準則第十七號「保險合約」及國際財務報導準則第十七號之修正
- 國際會計準則第十六號之修正「不動產、廠房及設備一達到預定使用狀態前之價款」
- ·國際財務報導準則2018-2020週期之年度改善
- 國際財務報導準則第三號之修正「對觀念架構之引述」
- ·國際會計準則第一號之修正「會計政策之揭露」
- •國際會計準則第八號之修正「會計估計之定義」

四、重大會計政策之彙總說明

(一)遵循聲明

本合併財務報告係依照證券發行人財務報告編製準則(以下簡稱「編製準則」)及 金管會認可並發布生效之國際會計準則第三十四號「期中財務報導」編製。本合併財 務報告未包括依照金管會認可並發布生效之國際財務報導準則、國際會計準則、解釋 及解釋公告(以下簡稱「金管會認可之國際財務報導準則」)所編製之整份年度合併財 務報告應揭露之全部必要資訊。

除下列所述外,本合併財務報告所採用之重大會計政策與民國一〇九年度合併財 務報告相同,相關資訊請參閱民國一〇九年度合併財務報告附註四。

(二)合併基礎

1.列入合併財務報告之子公司

列入本合併財務報告之子公司包含:

			所	持股權百分比		
投资公司名稱	子公司名稱	業務性質	110.3.31	109.12.31	109.3.31	備註
本公司	ALL STRONG INDUSTRY	各種百葉窗、百摺簾之加工及	100.00 %	100.00 %	100.00 %	
	(USA) INC.	買賣業務等				
本公司	LAMAE' GLOBAL HOME	專業投資公司	100.00 %	100.00 %	100.00 %	
	FASHION CO.,LTD.					
本公司	MINDS GROUP	專業投資公司	- %	- %	100.00 %	註1
	CORPORATION					
本公司	SINCERE CAPITAL LIMITED	專業投資公司	100.00 %	100.00 %	100.00 %	註2
本公司	PARADISE GENERAL	國際貿易	100.00 %	100.00 %	100.00 %	n
	TRADING CO., LTD.					
本公司	PRAISE HOME INDUSTRY	購物袋等	100.00 %	100.00 %	100.00 %	н
	CO., LTD.					
本公司	越南慶豐富責任有限公司	生產加工塑料和鋁製百葉窗及	100.00 %	100.00 %	100.00 %	n
		仿木百葉窗				
本公司	富越責任有限公司	窗簾及紡織品之後段裁切組裝	100.00 %	100.00 %	100.00 %	н
		及包裝				

			Ŕſ	持股權百分比		
投資公司名稱	子公司名稱	業務性質	110.3.31	109.12.31	109.3.31	備註
本公司	鎮江慶陸企業管理諮詢有限公	企業管理及商務信息諮詢、家	100.00 %	100.00 %	100.00 %	n
	a)	紡、家飾製品、建築材料、五				
		金製品批發及佣金代理				
LAMAE' GLOBAL HOME	NEW NICE HOME FASHION	專業投資公司(轉投資大陸地	100.00 %	100.00 %	100.00 %	
FASHION CO.,LTD.	L,L,C.	e)				
MINDS GROUP	RICH HOWARD INTL	專業投資公司	- %	- %	100.00 %	註1
CORPORATION	DEVELOPMENT INC.					
SINCERE CAPITAL LIMITED	SUN OCEAN INVESTMENT	專業投資公司	100.00 %	100.00 %	100.00 %	註2
	LIMITED					
NEW NICE HOME FASHION	元鼎飾材寶業(鎮江)有限公司	經營百葉窗製造及組裝之加工	100.00 %	100.00 %	100.00 %	
L.L.C.		産銷業務				
SUN OCEAN INVESTMENT	明洋责任有限公司	百葉窗製造及組裝	100.00 %	100.00 %	100.00 %	註2
LÍMITED						

註1:合併公司已於民國一〇九年十一月十三日處分MINDS GROUP CORPORATION及其子公司 RICH HOWARD INT'L DEVELOPMENT INC. 100%股權。

註2:係非重要子公司,其財務報告未經會計師核閱。

2.未列入合併財務報告之子公司:無。

(三)存 貨

存貨係以成本與淨變現價值孰低衡量。成本包括使其達可供使用的地點及狀態所發生之取得、產製或加工成本及其他成本,原採加權平均法計算,自民國一一〇年一 月一日起改採移動加權平均法計算並追溯調整。

製成品及在製品存貨之成本包括依適當比例按正常產能分攤之製造費用。

淨變現價值係指正常營業下之估計售價減除估計完工尚需投入之估計成本及完成 出售所需之估計成本後之餘額。

(四)所得稅

合併公司係依國際會計準則公報第三十四號「期中財務報導」第B12段規定衡量 及揭露期中期間之所得稅費用。

所得稅費用係以期中報導期間之稅前淨利乘以管理階層對於全年度預計有效稅率 之最佳估計衡量,並依全數認列為當期所得稅費用。

所得稅費用直接認列於權益項目或其他綜合損益項目者,係就相關資產及負債於 財務報導目的之帳面金額與其課稅基礎之暫時性差異,以預期實現或清償時之適用稅 率予以衡量。

(五)員工福利

期中期間之確定福利計畫退休金係採用前一財務年度結束日依精算決定退休金成 本率,以年初至當期期末為基礎計算,並針對該報導日後之重大市場波動,及重大縮 減、清償或其他重大一次性事項加以調整。

(六)會計變動之理由及影響

經合併公司管理階層評估,為即時反應成本資訊並提升公司整體營運成效,俾使 財務報表提供相關交易事項對企業財務狀況、財務績效或現金流量之影響之可靠且更 攸關之資訊,自民國一一〇年一月一日起,合併公司將存貨成本計算由加權平均法改 為移動加權平均法。

依國際會計準則第八號「會計政策、會計估計變動及錯誤」規定,此項會計政策 應予以追溯適用。茲將重編後之比較資訊及該會計政策變動對合併公司民國一一〇年 第一季合併財務報告之影響說明如下:

舌 他 前 合计办签编制 舌的络和道

109.1.1合併資產負債表

		重 編 耵	會計政策變動	重编後報导
		報導金額	影響數	<u>金額</u>
存 貨	\$	703,431	634	704,065
保留盈餘		284,643	634	285,277
109.3.31合併資產負	債表			
		重编前	會計政策變動	重编後報導
	_	報導金額	影響數	金額
存貨	\$	771,853	1,546	773,399
保留盈餘		290,211	1,546	291,757
109.12.31合併資產	負債表			
		重编前	會計政策變動	重编後報導
		報導金額	影響數	金 額
存貨	\$	910,849	362	911,211
保留盈餘		544,647	362	545,009
合併綜合損益表			109年1月至3月	
	110年1月至3月	重编前	會計政策變動	重编後報導
	報導金額	報導金額	影響數	金額
營業成本	\$ 948,627	761,347	(912)	760,435
基本每股盈餘	0.46	0.04	. <u>-</u>	0.04

五、重大會計判斷、估計及假設不確定性之主要來源

管理階層依編製準則及金管會認可之國際會計準則第三十四號「期中財務報導」編製 本合併財務報告時,必須作出判斷、估計及假設,其將對會計政策之採用及資產、負債、 收益及費用之報導金額有所影響。實際結果可能與估計存有差異。

編製合併財務報告時,管理階層於採用合併公司會計政策時所作之重大判斷以及估計 不確定性之主要來源與民國一〇九年度合併財務報告附註五一致。

六、重要會計項目之說明

除下列所述外,本合併財務報告重要會計科目之說明與民國一〇九年度合併財務報告 尚無重大差異,相關資訊請參閱民國一〇九年度合併財務報告附註六。

(一)現金及約當現金

	1	10.3.31	109.12.31	109.3.31
庫存現金	\$	1,353	888	13,220
支票及活期存款		382,828	206,045	88,448
外幣存款		337,544	307,470	511,297
合併現金流量表所列之現金及約當現金	\$	721,725	514,403	612,965

合併公司金融資產及負債之匯率風險及敏感度分析之揭露,請詳附註六(廿一)。
(二)透過損益按公允價值衡量之金融資產及負債

指定透過損益按公允價值衡量之金融資產:	_1	10.3.31	109.12.31
基金	\$	43,196	38,100
遠期外匯合約		-	54
匯率交换合約		465	
合 計	\$	43,661	38,154
指定透過損益按公允價值衡量之金融負債:			
匯率交換合約	\$	39	560

按公允價值再衡量認列於損益之金額請詳附註六(二十)。

從事衍生金融工具交易係用以規避因營業、融資及投資活動所暴露之匯率與利率風險,合併公司民國一一〇年三月三十一日及一〇九年十二月三十一日,因未適 用避險會計列報為透過損益按公允價值衡量之金融資產及持有供交易之金融負債之 衍生工具明細如下:

遠期外匯合約:

		110.3.31			
	合約金額(千元)	幣別	到期期間		
買入換匯交易	US\$ 4,000	美元兌台幣	110/4/8~110/5/12		

		109.12.31				
	合約金額	〔千元)	幣別	到期期間		
買入遠期外匯	US\$	459	美元兌人民幣	110/1/11		
買入換匯交易	US\$	11,500	美元兌台幣	110/1/5~110/2/28		

民國一〇九年三月三十一日無此類交易。

民國一一〇年三月三十一日及一〇九年十二月三十一日合併公司之透過損益按公 允價值衡量之金融資產均未有作為長、短期借款及融資額度擔保之情形。

(三)應收票據、應收票據-關係人、應收帳款及應收帳款-關係人

		110.3.31	109.12.31	109.3.31
應收票據	\$_	1,771	1,546	427
應收票據-關係人	\$_	-		61
應收帳款—按攤銷後成本衡量	\$	1,464,730	1,293,690	904,341
應收帳款-關係人		110,169	117,567	159,026
減:備抵損失	_	(9,896)	(9,753)	(4,720)
	\$_	1,565,003	1,401,504	1,058,647

合併公司針對所有應收票據及應收帳款採用簡化作法估計預期信用損失,亦即使 用存續期間預期信用損失衡量,為此衡量目的,該等應收票據及應收帳款係按代表客 戶依據合約條款支付所有到期金額能力之共同信用風險特性予以分組,並已納入前瞻 性之資訊,包括總體經濟及相關產業資訊。

合併公司應收票據、應收票據-關係人、應收帳款及應收帳款—關係人之預期信 用損失分析如下:

	 	110.3.31	
	收票據及 N帳面金額	加權平均預期 信用損失率	備抵存續期間 預期信用損失
未逾期	\$ 1,522,095	-	-
逾期90天以下	44,879	0.45%	200
逾期91~180天	247	100%	247
逾期181~270天	-	-	-
逾期270天以上	 9,449	100%	9,449
	\$ 1,576,670		9,896

			109.12.31	
		應收票據及	加權平均預期	備抵存續期間
未逾期	<u>-118</u> \$	<u>:款帳面金額</u> 1,325,974	信用損失率	預期信用損失
	φ		-	-
逾期90天以下		77,525	0.58%	449
逾期90~180天		6	100%	6
逾期181~270天		5,688	100%	5,688
逾期270天以上		3,610	100%	3,610
	\$_	1,412,803		9,753
			109.3.31	
)	應收票據及	加權平均預期	備抵存續期間
	帳	款帳面金額	信用損失率	預期信用損失
未逾期	\$	1,002,226	-	-
逾期90天以下		55,893	-	-
逾期91~180天		740	-	-
逾期181~270天		1,014	73%	738
逾期270天以上	_	3,982	100%	3,982
	\$_	1,063,855		4,720

合併公司應收帳款及應收帳款-關係人之備抵損失變動表如下:

	110年	109年	
	1月至3月	1月至3月	
期初餘額	\$ 9,753	4,988	
認列減損損失	40	-	
減損損失迴轉	-	(265)	
匯率影響數	103	(3)	
期末餘額	\$ <u>9,896</u>	4,720	

合併公司與金融機構簽訂無追索權之應收帳款讓售合約,依合約約定合併公司於 讓售額度內無需承擔應收帳款債務人非因商業糾紛所產生之不為給付信用風險。合併 公司已移轉上述應收帳款之所有債權之幾乎所有風險及報酬且未對其持續參與,因此 符合金融資產除列之條件。應收帳款權除列後,係將對金融機構之債權列報於其他應 收款。於報導日尚未到期之讓售應收收款相關資訊如下:

讓售對象	除列金額	額度	已預支金額	轉列其他 應收款金額	利率區間	其 他 重要事項
國泰世華銀行 \$	127,851	USD 15,000 千元	102,272	25,579	2.03%~3.3%	
			109.12.31			
ماه چې چه مخې		طر میز		轉列其他	<u>م</u> م مر مدر در	其 他
<u>讓售對象</u>	<u>除列金額</u>	<u>額 度</u>	<u></u>	<u>應收款金額</u>	利率區間	重要事項
國泰世華銀行 \$	245,394	USD 15.000 千元	196,254	49,140	2.03%~3.3%	-

110 2 21

			109.3.31			
			已預支	轉列其他		其 他
讓售對象	除列金額	額度	金額	應收款金額	利率區間	重要事項
國泰世華銀行	\$84,361	USD 8,000 千元	67,466	16,895	2.03%~3.3%	-

民國一一〇年三月三十一日、一〇九年十二月三十一日及三月三十一日,合併公司之應收票據及帳款已作為長、短期借款及融資額度擔保之明細,請詳附註八。 (四)其他應收款

	1	10.3.31	109.12.31	109.3.31
應收退稅款	\$	21,951	22,896	30,441
應收帳款讓售未動支餘額		25,579	49,140	16,895
其 他		4,555	5,633	2,893
	\$	52,085	77,669	50,229

(五)存 貨

			109.12.31	109.3.31	109.1.1
	1	110.3.31	(重編後)	(重編後)	(重編後)
原料	\$	274,574	181,411	216,939	238,866
物 料		211,261	189,388	143,536	93,401
在製品及半成品		154,834	152,332	103,431	64,867
商品存貨		132,240	115,567	179,420	88,695
製成品		167,759	243,459	105,752	199,189
在途原物料		52,644	29,054	24,321	19,047
	\$	993,312	<u>911,211</u>	773,399	704,065

銷貨成本明細如下:

		109年
	110年	1月至3月
	1月至3月	(重編後)
存貨出售轉列	\$ 952,971	760,819
存貨跌價損失(回升利益)	(4,344)	(384)
合 計	\$ <u>948,627</u>	760,435

100 %

自民國一一〇年一月一日,合併公司將存貨成本計算由加權平均法改為移動加權 平均法,此項會計政策已追溯適用,其追溯影響數請詳附註四(六)。

民國一一〇年三月三十一日、一〇九年十二月三十一日及三月三十一日,合併公司部分存貨已作為長、短期借款及融資額度擔保之明細,請詳附註八。 (六)喪失對子公司之控制

合併公司於民國一〇九年十一月十三日處分Minds Group Corporation及其子公司 Rich Howard Int'l Development Inc.100%股權並喪失對其之控制,其處分價款與帳面價 值相符,並未產生處分損益。

民國一○九年十一月十三日Minds Group Corporation資產與負債之帳面金額明細 如下:

現金及約當現金(同先前子公司淨資產之帳面金額)

\$<u> 8</u>

(七)不動產、廠房及設備

合併公司不動產、廠房及設備之變動明細如下:

	Ŧ	地	房屋及 建 築	機器設備	運輸設備	辦公設備	其他設備	未完工程	總計
成本或認定成本:									
民國110年1月1日餘額	\$	460,071	973,804	856,727	12,821	5,409	245,405	333,339	2,887,576
增 添		-	6,898	19,954	2,780	1,002	6,016	21,495	58,145
處 分		-	-	(14,793)	-	-	(5,552)	-	(20,345)
重分類		-	149,891	157,755	-	(134)	(4,801)	(331,977)	(29,266)
匯率變動之影響		(583)	2,047	(824)	(17)	724	119	(1,232)	234
民國110年3月31日餘額	\$	459,488	1,132,640	1,018,819	15,584	7,001	241,187	21,625	2,896,344
民國109年1月1日餘額	\$	451,181	521,285	842,857	13,336	5,558	46,010	699,139	2,579,366
增 添		-	-	2,262	25	-	3,465	116,408	122,160
處 分		-	(183)	(3,516)	(321)	(72)	(2,708)	-	(6,800)
匯率變動之影響		(1,757)	(5,590)	(23,692)	(420)	(419)	(357)	(2,304)	(34,539)
民國109年3月31日餘額	\$	449,424	515,512	817,911	12,620	5,067	46,410	813,243	2,660,187
折舊及減損損失:									
民國110年1月1日餘額	\$	-	221,732	528,778	7,674	4,449	38,247	-	800,880
本年度折舊		-	8,118	17,018	339	171	8,162	-	33,808
處 分		-	-	(14,742)	-	-	(5,533)	-	(20,275)
重分類		-	(61)	(3,222)	-	-	-	-	(3,283)
匯率變動之影響			2,198	(6,225)	(66)	(279)	(5,516)		(9,888)
民國110年3月31日餘額	\$		231,987	521,607	7,947	4,341	35,360	<u> </u>	801,242
民國109年1月1日餘額	\$	-	211,764	554,053	7,933	4,214	22,336	-	800,300
本年度折舊		-	3,805	10,553	276	148	2,848	-	17,630
處分		-	(183)	(3,516)	(321)	(72)	(2,708)	-	(6,800)
匯率變動之影響		·	(3,509)	(18,012)	(281)	(336)	(210)		(22,348)
民國109年3月31日餘額	\$		211,877	543,078	7,607	3,954	22,266		788,782
帳面價值:									
民國110年1月1日	\$	460,071	752,072	327,949	5,147	960	207,158	333,339	2,086,696
民國110年3月31日	\$	459,488	900,653	497,212	7,637	2,660	205,827	21,625	2,095,102
民國109年1月1日	\$	451,181	309,521	288,804	5,403	1,344	23,674	699,139	1,779,066
民國109年3月31日	\$	449,424	303,635	274,833	5,013	1,113	24,144	813,243	1,871,405

1.建造中之不動產、廠房及設備

合併公司於民國一〇七年為興建新廠房購入土地及廠房。合併公司自民國一〇 七年度開始進行新廠房之興建,並於民國一〇九年七月竣工。民國一〇九年一月一 日至三月三十一日已發生支出金額總計為116,408千元,此金額包含與土地取得及新 廠房興建有關之資本化借款成本1,363千元,其係依資本化利率1.6629%計算。

利息資本化金額請詳附註六(二十)。

- 2.合併公司於民國一〇八年七月二十九日依據「歡迎台商回台投資專案貸款要點」取 得專案低利貸款,按市場利率設算該借款之公允價值,其低利貸款及該公允價值之 差額應視為政府補助,依合約該借款係用於興建廠房認列廠房之減項(帳列不動 產、廠房及設備)。於該資產使用期間按耐用年限分期認列折舊費用減項。合併公 司業已收取該補助,於民國一〇九年七月取得廠房使用執照並按核定計畫完成使 用,符合遵循附加之條件(請詳附註六(十二)),於民國一〇九年七月開始認列折舊 費用,表達於不動產、廠房及設備項下。
- 3.擔保

民國一一〇年三月三十一日、一〇九年十二月三十一日及三月三十一日已作為 長、短期借款及融資額度擔保之明細,請詳附註八。

(八)使用權資產

合併公司承租土地、房屋及建築、機器設備及運輸設備等所認列之使用權資產, 其成本、折舊及減損損失提列或迴轉情形,其變動明細如下:

	F	土地	房 屋及建築	機器設備	運輸設備	總計
使用權資產成本:						
民國110年1月1日餘額	\$	517,756	128,156	9,418	15,309	670,639
增 添		-	-	4,764	1,121	5,885
減 少		(1,168)	(2,336)	(1,939)	(512)	(5,955)
匯率變動之影響		7,767	1,389	117	120	9,393
民國110年3月31日餘額	\$	524,355	127,209	12,360	16,038	679,962
民國109年1月1日餘額	\$	549,087	128,175	1,833	10,328	689,423
增 添		-	-	-	4,680	4,680
減 少		-	(361)	-	-	(361)
匯率變動之影響	_	1,231	(91)		(89)	1,051
民國109年3月31日餘額	\$_	550,318	127,723	1,833	14,919	<u> 694,793 </u>
使用權資產之累計折舊:	_					
民國110年1月1日餘額	\$	34,157	28,024	2,789	7,077	72,047
提列折舊		4,349	3,700	625	1,841	10,515
減 少		(2,953)	(2,336)	(1,838)	(453)	(7,580)
匯率變動之影響	_	491	398	20	25	934
民國110年3月31日餘額	\$_	36,044	29,786	1,596	8,490	75,916
民國109年1月1日餘額	\$	17,757	14,283	966	2,757	35,763
本期折舊		3,985	3,904	261	1,184	9,334
減 少		-	(361)	-	-	(361)
匯率變動之影響	_	707	60		(24)	743
民國109年3月31日餘額	\$_	22,449	17,886	1,227	3,917	45,479

帳面金額:	土地	房 屋 及建築	機器設備	運輸設備	計
民國110年1月1日	\$ <u>483,599</u>	100,132	6,629	8,232	<u>598,592</u>
民國110年3月31日	\$ <u>488,311</u>	97,423	10,764	7,548	604,046
民國109年1月1日	\$ <u>531,330</u>	113,892	867	7,571	653,660
民國109年3月31日	\$527,869	109,837	606	11,002	649,314

(九)無形資產

	ī	商 譽	專業技術	電腦軟體	總計
帳面金額					
民國110年1月1日	\$	<u>_63,167</u>	57,597	17,112	137,876
民國110年3月31日	\$	64,136	55,556	16,481	136,173
民國109年1月1日	\$	87,051	76,959	1,410	165,420
民國109年3月31日	\$	87,517	73,614	1,209	162,340

合併公司無形資產於民國一一〇年及一〇九年一月一日至三月三十一日間均無重 大增添、處分、減損之提列或迴轉之情形,本期攤銷請詳附註十二,商譽之金額變動 主要係匯率變動影響數。

其他相關資訊請參閱民國一〇九年度合併財務報告附註六(九)。

(十)其他非流動資產

合併公司其他非流動資產之明細如下:

	1	10.3.31	109.12.31	109.3.31
存出保證金	\$	5,951	5,832	27,761
其他金融資產-非流動		24,443	2,280	-
其 他		17,760	1,938	2,035
	\$	48,154	10,050	29,796

(十一)短期借款

		110.3.31	109.12.31	109.3.31
信用狀借款	\$	472,120	74,640	240,825
信用借款		345,460	84,687	150,969
抵押借款			8,658	56,462
合 計	\$	817,580	167,985	448,256
尚未使用之額度	\$	812,965	1,198,109	<u> </u>
利率區間	_	<u>0.90%~4.75%</u>	<u>1.21%~4.75%</u>	1.75%~4.75%

1.借款之發行及償還

民國一一〇年及一〇九年一月一日至三月三十一日新增金額分別為1,187,395千 元及588,852千元,償還之金額分別為546,338千元及204,324千元;利率於民國一一 〇年一月一日至三月三十一日台灣地區為0.90%~1.81%、美洲地區為4.75%,東亞地 區為3.24%,民國一〇九年度台灣地區為1.21%~1.76%、美洲地區為4.75%、東亞地 區為3.24%。到期日分別為民國一一〇年九月及民國一一〇年一月。

2.銀行借款之擔保品

合併公司以資產設定抵押供銀行借款之擔保情形,請詳附註八。 (十二)長期借款

		110.3	.31	
-	幣別	利率區間	到期日	金額
無擔保銀行借款	NTD	1.20%~2.11%	115.7	\$ 1,340,056
擔保銀行借款	NTD	0.43%~3.33%	124.7	1,325,394
				2,665,450
滅:一年內到期部分				(247,184)
合 計				\$ <u>2,418,266</u>
尚未使用額度				\$ <u>161,135</u>
		109.12	2.31	
-	幣別	利率區間	到期日	金額
無擔保銀行借款	NTD	1.20%~2.11%	115.7	\$ 1,191,001
擔保銀行借款	NTD	0.43%~3.33%	124.7	1,344,919
				2,535,920

減:一年內到期部分合 計

尚未使用額度

	109.3.31				
	幣別	利率區間	到期日	金額	
無擔保銀行借款	NTD	1.30%	115.7	\$ 130,286	
擔保銀行借款	NTD	0.30%~2.84%	113.10	2,180,276	
				2,310,562	
减:一年內到期部分				(23,969)	
合 計				\$ <u>2,286,593</u>	
尚未使用額度				\$ <u>128,980</u>	

(135,961)

\$<u>2,399,959</u>

§ 294,436

1.借款之發行及償還

民國一一〇年及一〇九年一月一日至三月三十一日新增金額分別為139,586千元 及28,136千元,利率分別為1.75%~1.85%及0.30%~3.31%,到期日分別為民國一一四 年九月及民國一一五年七月;償還之金額分別為27,425千元及5,979千元。

2.銀行借款之擔保品

合併公司以資產設定抵押供銀行借款之擔保情形請詳附註八。

3.合併公司於民國一〇八年七月二十九日依「歡迎台商回台投資專案貸款要點」與指定銀行簽訂專案貸款合約,訂定契約條件及規範事項並依核定函規定完成,投資年限為2年內取得使用執照並按核定計劃完成使用。

合併公司業已取得使用執照並按核定計畫完成使用,達成補助收入認列條件, 將土地銀行及合庫銀行專案低利貸款金額分別為493,500千元及228,000千元,依市 場利率1.60%~2.30%認列及衡量該借款與實際優惠利率0.425%~1.30%間之差額,依 政府補助處理請詳附註六(七)。

4.財務比例特殊約定

合併公司民國一〇八年度與銀行簽訂之聯合授信合約,其限制民國一〇八年度 (含)以後年度之合併財務報告需符合以下之條件:

A.流動比率不得低於120%

B.負債比率(負債淨值比)不得高於200%

C.利息保倍數不得低於4倍

D.淨值不得低於1,500,000千元。

上述各款財務比率與規定,應以經管理銀行認可之會計師(核閱)查核簽證之年 度合併財務報告為計算基礎。

合併公司依上述約定,分別採民國一〇九年度及一〇八年度之合併財務報告為 計算基礎,均並未違反聯合授信合約中有關財務比率之限制。

(十三)租賃負債

合併公司租賃負債之帳面金額如下:

	1	10.3.31	109.12.31	109.3.31
流動	\$	23,128	20,750	20,236
非流動	\$	104,899	106,286	112,045
到期分析請詳附註六(廿一)金融工具。				
認列於損益之金額如下:				

100年

110 /2

	110年	109-
	1月至3月	1月至3月
租賃負債之利息費用	\$ <u>1,089</u>	1,282
短期租賃之費用	\$ <u>282</u>	201
低價值租賃資產之費用		
(不包含短期租賃之低價值租賃)	\$ <u>385</u>	181

認列於合併現金流量表之金額如下:

	110年	109年
	1月至3月	1月至3月
租賃之現金流出總額	\$ <u>7,046</u>	6,474

1.土地、房屋及建築之租賃

合併公司承租土地、房屋及建築作為辦公處所及物流倉庫之租賃期間通常為一 至五十年,部份租賃包含在租賃期間屆滿時得延長與原合約相同期間之選擇權。

2.其他租賃

合併公司承租機器及運輸設備之租賃期間為一至五年間,部份租賃合約約定合 併公司於租賃期間屆滿時具有購買所承租資產之選擇權,部份合約則於租賃期間屆 滿時由合併公司保證所承租資產之殘值。

另,合併公司承租電腦設備之租賃期間為一至三年間,該等租賃為短期及/或 低價值標的租賃,合併公司選擇適用豁免認列規定而不認列其相關使用權資產及租 賃負債。

- (十四)員工福利
 - 1.確定福利計畫

合併公司於民國一〇九年十二月與員工結清舊制退休金工作年資,並於同月經 彰化縣政府府勞動字第1090459112號函同意,結清後台灣銀行退休金專戶尚餘78千 元(帳列預付款項)將可退還予本公司。

因前一年度報導日後未發生重大市場波動、及重大縮減、清償或其他重大一次 性事項,故合併公司採用民國一〇八年十二月三十一日精算決定之退休金成本衡量 及揭露期中期間之退休金成本。

合併公司認列為損益之費用明細如下:

	109年
	1月至3月
营業成本	\$ 541
推銷費用	303
管理費用	88
研究發展費用	131
合 計	\$ <u>1,063</u>

2.確定提撥計畫

合併公司確定提撥退休金辦法下之退休金費用如下,已提撥至勞工保險局

	110年	109年
	1月至3月	1月至3月
营業成本	\$ 2,275	1,644
推銷費用	209	266
管理費用	377	2,438
研究發展費用	171	161
合 計	\$ <u>3,032</u>	4,509

(十五)所得税

合併公司所得稅費用明細如下:

		110年	109年
	_	1月至3月	1月至3月
當期所得稅費用	\$	13,477	

合併公司於其他綜合損益之下的所得稅費用(利益)明細如下:

	1103	F	109年
	1月至、	3月	1月至3月
後續可能重分類至損益之項目:			
國外營運機構財務報表換算之兌換差額	\$	<u>3,771</u>	(5,761)

本公司營利事業所得稅結算申報,已奉稽徵機關核定至民國一〇六年度。 (十六)資本及其他權益

除下述事項外,合併公司於民國一一〇年及一〇九年一月一日至三月三十一日間 資本及其他權益無重大變動,相關資訊請參閱民國一〇九年度合併財務報告附註六 (十六)。

1.保留盈餘

依本公司章程規定,公司於年度結算後如有盈餘,應先彌補虧損,如尚有盈餘,於提列百分之十法定盈餘公積,並依法令規定提列及迴轉特別盈餘公積後,連 同期初累積未分配盈餘及當年度未分配盈餘調整數額,作為可供分配之盈餘,惟得 視業務狀況酌予保留一部分後,由董事會擬具盈餘分配議案,以發行新股之方式為 之時,應提請股東會決議後分派之。本公司分派股息及紅利或法定盈餘公積之全部 或一部,以發行現金之方式為之時,授權董事會以三分之二以上董事之出席,及出 席董事過半數同意後為之,並報告股東會。

本公司屬傳統製造業,企業生命週期係值「成長期」,基於公司營運資金及保 障股東權益之考量,每年就可供分配盈餘提撥不低於10%分配股東股利,惟累積可 供分配盈餘低於實收股本10%時,得不予分配;公司在股東盈餘之分配採部份現金 股利及部份股票股利之政策,現金股利發放比率不低於配發股利總額之20%,其比 率視公司最近年度負債比率、速動比率及現金流量而定,由董事會擬案。

(1)特別盈餘公積

依金管會民國一〇一年四月六日金管證發字第1010012865號令規定,本公司 於分派可分配盈餘時,就當年度發生之帳列其他股東權益減項淨額與上段所提列 特別盈餘公積餘額之差額,自當期損益與前期未分配盈餘補提列特別盈餘公積; 屬前期累積之其他股東權益減項金額,則自前期未分配盈餘補提列特別盈餘公積 不得分派。嗣後其他股東權益減項數額有迴轉時,得就迴轉部份分派盈餘。

(2)盈餘分配

本公司於民國一一〇年四月九日經董事會擬議民國一〇九年度年盈餘分配案 之現金股利金額並於民國一〇九年六月三十日經股東常會決議民國一〇八年度盈 餘分配案,有關分派予業主股利之金額如下:

	109年度		108年度				
	配股	率(元)	金	額	配股率(元)	金	額
分派予普通股業主之股利:							
現金股利	\$	0.88	14	9,269	0.60	102	1,774

有關盈餘分派情形,請至公開資訊觀測站查詢。

2.其他權益(稅後淨額)

	財	外營運機構 務報表換算 C兌換差額	远週其他綜合 損益按公允價 值之金融資產 未實現損益	合	計
民國110年1月1日	\$	(157,393)	-		(157,393)
换算國外營運機構淨資產所產生之兌換差額		15,083			15,083
民國110年3月31日餘額	\$	(142,310)			(142,310)
民國109年1月1日餘額	\$	(58,677)	(1,143)		(59,820)
换算國外營運機構淨資產所產生之兌換差額		(23,045)	-		(23,045)
處分透過其他綜合損益按公允價值衡量之權益工具(註))		1,143		1,143
民國109年3月31日餘額	\$	(81,722)			(81,722)

註:係合併公司持有之上海慶帛登實業有限公司股權於民國一〇九年三月辦妥解散 登記並完成註銷,原提列之減損損失予以沖銷轉列保留盈餘。

(十七)每股盈餘

合併公司基本每股盈餘及稀釋每股盈餘之計算如下:

	110年 1月至3月	109年 1月至3月 (重編後)
基本每股盈餘		
歸屬於本公司之本期淨利	\$ <u>77,859</u>	7,623
歸屬於本公司普通股權益持有人之淨利	\$ <u>77,859</u>	7,623
普通股加權平均流通在外股數(千股)	169,623	169,623
基本每股盈餘(元)	\$ <u>0.46</u>	0.04

本公司於民國一一〇年及一〇九年一月一日至三月三十一日無潛在普通股股數。

(十八)客户合约之收入

1.收入之細分

主要地	區市場:	110年 <u>1月至3月</u>	109年 <u>1月至3月</u>
美	國	\$ 850,243	507,078
歐	洲	258,529	291,374
台	灣	46,333	41,070
其他	國家	40,188	61,305
		\$ <u>1,195,293</u>	900,827

2. 合約餘額

		110.3.31	109.12.31	109.3.31
應收票據及帳款(含關係人)	\$	1,576,670	1,412,803	1,063,855
減:備抵損失	-	(9,896)	(9,753)	(4,720)
合 計	\$_	1,566,774	1,403,050	1,059,135

合併公司之產品銷售合約均為短期合約,銷售對象主要為品牌廠或大型通路 商。有關應收帳款及其減損之揭露請詳附註六(三)。

(十九)員工及董事酬勞

依本公司章程規定,年度如有獲利,應提撥不低於百分之二,分派員工酬勞及不 高於百分之三為董事酬勞。但公司尚有累積虧損時,應預先保留彌補數額。前項員工 酬勞發給股票或現金之對象,包括符合一定條件之從屬公司員工。

本公司民國一一〇年及一〇九年一月一日至三月三十一日員工及董事酬勞估列金 額分別為1,860千元及55千元,係以本公司該段期間之稅前淨利扣除員工及董事酬勞前 之金額乘上本公司章程所訂之員工酬勞及董事酬勞分派成數為估計基礎,並列報為該 段期間之營業成本或營業費用。若次年度實際分派金額與估列數有差異時,則依會計 估計變動處理,並將差異認列為次年度損益。

本公司民國一〇九年度及一〇八年度員工酬勞提列金分別為9,238千元及6,328千元,董事酬勞提列金額分別為4,619千元及3,164千元,與實際分派情形並無差異,相 關資訊可至公開資訊觀測站查詢。

(二十)營業外收入及支出

1.利息收入

合併公司之利息收入明細如下:

銀行存款利息	110年 <u>1月至3月</u> \$ <u>154</u>	109年 <u>1月至3月</u> <u>473</u>
2.其他收入 合併公司其他收入明細如下:		
合併公司共他收入明細如下:		
	110年	109年
	1月至3月	1月至3月
租金收入	\$ 65	78
其他收入	236	_
其他收入合計	\$ <u>301</u>	78
0 井 小 小 Y 刀 归 山		

3.其他利益及損失

合併公司其他利益及損失明細如下:

	110年 1月至3月	109年 1月至3月
處分不動產、廠房及設備損失	\$ (70)	-
外幣兌換利益	10,569	18,208
透過損益按公允價值衡量之金融資產及負債之淨損失	(1,930)	-
其他利益	4,127	5,229
其他利益及損失淨額	\$ <u>12,696</u>	23,437

4.財務成本

合併公司之財務成本明細如下:

	110年 1月至3月	109年 1月至3月
利息費用	\$ 16,773	13,284
減:利息資本化	(244)	(1,776)
財務成本淨額	\$ <u>16,529</u>	11,508

(廿一)金融工具

除下列所述外,合併公司金融工具之公允價值及因金融工具而暴露於信用風險、 流動性風險及市場風險之情形並無重大變動。相關資訊請參閱民國一〇九年度合併財 務報告附註六(廿一)。 1.信用風險

(1)信用風險之暴險

金融資產之帳面金額代表最大信用暴險金額。

(2)信用風險集中情況

合併公司為減低應收帳款信用風險,持續地評估客戶之財務狀況,仍定期評 估應收帳款回收之可能性並提列備抵減損損失,而減損損失總在管理階層預期之 內。合併公司於民國一一〇年三月三十一日、一〇九年十二月三十一日及三月三 十一日,應收帳款餘額中分別為93%、91%及81%係主要由數家客戶組成,使合併 公司有信用風險顯著集中之情形。

(3)應收款項之信用風險

應收票據及應收帳款之信用暴險資訊請詳附註六(三)。民國一一〇年及一〇 九年至三月三十一日減損提列情形請詳附註六(三)。其他按攤銷後成本衡量之金 融資產主係現金、其他應收款及其他金融資產,相關內容請詳附註六(四)。

上開所述其他攤銷後成本衡量之金融資產均為信用風險低之金融資產,因此 按十二個月預期信用損失金額衡量該期間之備抵損失(合併公司如何判定信用風險 降低之說明請參閱民國一〇九年度合併財務報告附註四(七))。

合併公司其他應收款-關係人之備抵損失變動如下:

	110年	109年
	1月至3月	1月至3月
期初餘額	\$ 25,296	10,297
認列之減損損失	1,818	5,550
期末餘額	\$ <u>27,114</u>	<u> </u>

2.流動性風險

下表為金融負債之合約到期日,包含估計利息但不包含淨額協議之影響。

			合約			
		版面金額	現金流量	6個月內	6-12個月	1年以上
110年3月31日						
非衍生性金融負債						
銀行借款	\$	3,483,030	3,544,302	926,846	153,859	2,463,597
應付票據、應付帳款及其他應付款		622,600	622,600	622,600	-	-
租賃負債		128,027	160,593	13,564	13,689	133,340
衍生性金融負債						
其他匯率交換合約:						
流 出	_	39	39	39		
	\$	4,233,696	4,327,534	1,563,049	167,548	2,596,937

	,	帳面金額	合 約 現金流量	6個月內	6-12個月	1年以上
109年12月31日		<u> </u>				
非衍生金融負債						
銀行借款	\$	2,703,905	2,883,841	216,318	138,486	2,529,037
應付票據、應付帳款及其他應付款		993,747	993,747	993,747	-	-
租賃負債		127,036	160,018	12,702	12,292	135,024
衍生金融負債						
其他遠期外匯合約:						
流 出	_	560	560	560		
	\$	3,825,248	4,038,166	1,223,327	150,778	2,664,061
109年3月31日						
非衍生性金融負債						
銀行借款	\$	2,758,818	2,902,917	469,405	469,358	1,964,154
應付票據、應付帳款及其他應付款		732,932	732,932	732,932	-	-
租賃負債		132,281	168,205	13,047	11,843	143,315
	\$_	3,624,031	3,804,054	1,215,384	481,201	2,107,469

合併公司並不預期到期日分析之現金流量發生時點會顯著提早,或實際金額會 有顯著不同。

- 3.匯率風險
 - (1)匯率風險之暴險

合併公司暴露於重大外幣匯率風險之金融資產及負債(不包含合併財務報告 中已沖銷之非功能性貨幣計價之貨幣性項目)如下:

單位:美金千元/新台幣千元

			110.3.31			109.12.31			109.3.31	
		外幣	匯率	台幣	外幣	匯率	台幣	外幣	匯率	台幣
金融資产	Ě.	 								
貨幣	生項目									
美	金	\$ 29,054	28.5300	828,911	33,056	28.0990	928,841	30,767	30.2430	930,486
金融負任	責									
貨幣	生項目									
美	金	28,147	28.5300	803,034	20,668	28.0990	580,750	22,920	30.2430	693,170

(2)敏感性分析

合併公司貨幣性項目之匯率風險主要來自於以外幣計價之現金及約當現金、 應收帳款及其他應收款、借款、應付帳款及其他應付款等,於換算時產生外幣兌 換損益。於民國一一〇年及一〇九年三月三十一日當新台幣相對於美金貶值或升 值1%,而其他所有因素維持不變之情況下,民國一一〇年及一〇九年三月三十一 日之稅前淨利將分別增加及減少259千元及2,373千元,兩期分析係採用相同基 礎。

由於合併公司功能性貨幣種類繁多,故採彙整方式揭露貨幣性項目之兌換損 益資訊,合併公司民國一一〇年及一〇九年一月一日至三月三十一日外幣兌換利 益(含已實現及未實現)分別為10,569千元及18,208千元。 4.公允價值資訊

(1)金融工具之種類及公允價值

合併公司透過損益按公允價值衡量之金融資產及負債及透過其他綜合損益按 公允價值衡量之金融資產係以重複性為基礎按公允價值衡量。各種類金融資產及 金融負債之帳面金額及公允價值(包括公允價值等級資訊,但非按公允價值衡量金 融工具之帳面金額為公允價值之合理近似值者,及租賃負債,依規定無須揭露公 允價值資訊)列示如下:

	110.3.31						
		1 m m m m m		價值			
透過損益按公允價值衡量之金融資產		帳面金額	第一級	第二級		<u>合計</u>	
基金	\$	43,196	43,196	-	-	43,196	
匯率交換合約		465	465	-	-	465	
小計	_	43,661	43,661	-		43,661	
按攤銷後成本衡量之金融資產	_						
現金及約當現金	\$	721,725	-	-	-	-	
應收票據及應收帳款及其他應收款		1,640,515	-	-	-	-	
其他金融資產-流動		182,419	-	-	-	-	
小計	_	2,544,659	-				
· · · · · · · · · · · · · · · · · · ·	\$	2,588,320	43,661		-	43,661	
透過損益按公允價值衡量之金融負債	=			<u> </u>			
匯率交換合約	\$	39	39	-	-	39	
小計		39	39			39	
按攤銷後成本衡量之金融負債					<u></u>		
銀行借款		3,483,030	_	-	-	-	
應付票據及應付帳款及其他應付款		697,525	-	-	-	-	
租賃負債		128,027	-	-	-	-	
小計		4,308,582		_			
合 計	\$	4,308,621	39	-		39	
				109.12.31			
				公允	價值	· · · · · ·	
透過損益按公允價值衡量之金融資產		帳面金額	第一級	第二級	第三級	合 計	
基金	\$	38,100	38,100	_	_	38,100	
查… 遠期外匯合約	φ	54	54	_	_	54	
小計	\$	38,154	38,154			38,154	
按攤銷後成本衡量之金融資產	-						
現金及約當現金		514,403	-	-	_	-	
應收票據及應收帳款及其他應收款		1,504,666	-	-	-	-	
其他金融資產-流動		140,293	-			-	
	_	2,159,362		-	-		
숨 計	\$	2,197,516	38,154			38,154	

	109.12.31							
			公允價值					
透過損益按公允價值衡量之金融負債		帳面金額	第一级		第三級	<u>合計</u>		
	<u>^</u>							
匯率交换合約	\$	560	560			560		
小計		560	560			560		
按攤銷後成本衡量之金融負債								
銀行借款	\$	2,703,905	-	-	-	-		
應付票據及應付帳款及其他應付款		1,084,887	-	-	-	-		
租賃負債		127,036		-		<u> </u>		
	_	3,915,828			<u> </u>	_		
合 計	\$	3,916,388	560	-	-	560		
	109.3.31							
				公允	價值			
按攤銷後成本衡量之金融資產		帳面金額	第一級	第二級	第三級	<u> </u>		
現金及約當現金	\$	612,965	-	-	-	-		
應收票據及應收帳款及其他應收款		1,161,601	-	-	-	-		
其他金融資產-流動	_	160,209		<u> </u>	<u> </u>			
	\$	1,934,775	-		<u> </u>	-		
按攤銷後成本衡量之金融負債								
銀行借款	\$	2,758,818	-	-	-	-		
應付票據及應付帳款及其他應付款		793,650	-	-	-	-		
租賃負債	_	132,281						
	\$	3,684,749	-	-	-	-		

合併公司之會計政策及揭露包含採用公允價值衡量其金融、非金融資產及負 債。合併公司對金融工具如有活絡市場公開報價時,則以活絡市場之公開報價公允 價值。

合併公司在衡量其資產和負債時,盡可能使用市場可觀察之輸入值。公允價值 之等級係以評價技術使用之輸入值為依據歸類如下:

- (一)第一級:相同金融工具於活絡市場之公開報價(未經調整)。
- (二)第二級:除包含於第一級之公開報價外,其餘工具之公允價值係以評價技術或 參考交易對手報價取得。透過評價技術所取得之公允價值可參照其他實質上條 件及特性相似之金融工具之現時公允價值、現金流量折現法或其他市場資訊。
- (三)第三級:相同金融工具價值評估之參數非基於可觀察之市場資料(非可觀察參 數)。
- (2)非按公允價值衡量之工具之公允價值評價技術

合併公司估計非按公允價值衡量之工具所使用之方法及假設如下:

A.按攤銷後成本衡量之金融資產

如有活絡市場之公開報價,則以市場價格為公允價值;若無市場價格可供 參考時,則採用評價方法估計或使用交易對手報價。

B.按攤銷後成本衡量之金融資產及按攤銷後成本衡量之金融負債

若有成交或造市者之報價資料者,則以最近成交價格及報價資料作為評估 公允價值之基礎。若無市場價值可供參考時,則採用評價方法估計。採用評價 方法所使用之估計及假設為現金流量之折現值估計公允價值。

(3)按公允價值衡量金融工具之公允價值評價技術

A.非衍生金融工具

金融工具如有活絡市場公開報價時,則以活絡市場之公開報價為公允價 值。主要交易所及經判斷為熱門券之中央政府債券櫃台買賣中心公告之市價, 皆屬上市(櫃)權益工具及有活絡市場公開報價之債務工具公允價值之基礎。

若能及時且經常自交易所、經紀商、承銷商、產業公會、訂價服務機構或 主管機關取得金融工具之公開報價,且該價格代表實際且經常發生之公平市場 交易者,則該金融工具有活絡市場公開報價。

B.衍生金融工具

係根據廣為市場使用者所接受之評價模型評價,例如折現法及選擇權定價 模型。遠期外匯合約通常係根據目前之遠期匯率評價。

(4)各等級間的移轉

民國一一〇年及一〇九年一月一日至三月三十一日,合併公司持有之金融工 具並無任何等級的移轉。

(廿二)財務風險管理

合併公司財務風險管理目標及政策與民國一○九年度合併財務報告附註六(廿二) 所揭露者無重大變動。

(廿三)資本管理

合併公司資本管理目標、政策及程序與民國一○九年度合併財務報告所揭露者一致;另作為資本管理之項目之彙總量化資料與民國一○九年度合併財務報告所揭露者亦無重大變動。相關資訊請參閱民國一○九年度合併財務報告附註六(廿三)。

(廿四)非現金交易之投資及籌資活動

合併公司於民國一一○年及一○九年一月一日至三月三十一日之非現金交易投資 及籌資活動如下:

1.以租賃方式取得使用權資產,請詳附註六(八)。

				租賃給付	遞延政府 補助收入	
	110.1.1	現金流量	匯率變動	之變動	變動	110.3.31
長期借款	\$ 2,535,920	112,161	15,535	-	1,834	2,665,450
短期借款	167,985	641,057	8,538	-	-	817,580
租賃負債	127,036	(5,290)	396	5,885		128,027
來自籌資活動之 負債總額	\$ <u>2,830,941</u>	747,928	24,469	5,885	1,834	<u>3,611,057</u>

					遥延政府 補助收入	
	109.1.1	現金流量	取得	匯率變動	變動	109.3.31
長期借款	\$ 2,288,860	22,157	-	(455)	-	2,310,562
短期借款	81,239	384,528	-	(17,511)	-	448,256
租賃負債	133,274	(4,810)	4,680	(863)		132,281
來自籌資活動之 負債總額	\$ <u>2,503,373</u>	401,875	4,680	(18,829)	<u> </u>	<u>2,891,099</u>

七、關係人交易

(一)關係人名稱及關係

於本合併財務報告之涵蓋期間內與合併公司有交易之關係人如下:

關係人名稱	與合併公司之關係
OSALEY HOME FASHIONS CO., LTD. (OSL)	其董事長與本公司董事長係三親等關係
PACIFIC TREND HOME FASHION, IN	其董事長與本公司董事長係二親等關係
豐之庭實業股份有限公司(豐之庭)	其他關係人
岩之源生命科技股份有限公司(岩之源)	其他關係人
大慶投資股份有限公司	其他關係人
洪炯耀	合併公司之主要管理人員
許閔琁	合併公司之主要管理人員
許竣然	合併公司之主要管理人員

全體董事、合併公司主要管理階層總經理及副總經理

(二)與關係人間之重大交易事項

1.營業收入

合併公司對關係人之重大銷售金額如下:

110年	109年
 1月至3月	1月至3月
\$ 26,782	46,804

其他關係人

合併公司銷售予關係人之銷貨條件與一般銷售價格無顯著不同。其收款期限與 一般經銷商並無顯著不同。

2.應收關係人款項

合併公司應收關係人款項明細如下:

帳列項目	關係人類別	1	10.3.31	109.12.31	109.3.31
應收票據	其他關係人	\$		-	61
應收帳款	其他關係人	\$	2,645	2,605	3,155
應收帳款-OSL	其他關係人		107,524	114,962	155,871
滅:備抵損失			(2,645)	(2,605)	(2,995)
		\$	107,524	114,962	156,031

帳列項目	關係人類別	1	10.3.31	109.12.31	109.3.31
其他應收款	其他關係人	\$	40	22	2,860
其他應收款-OSL	其他關係人		48,730	49,221	65,224
減:備抵損失			(27,114)	(25,296)	(15,847)
		\$	21,656	23,947	52,237

上述應收帳款之收款條件,與非關係人無重大差異,其相關減損評估方式請參 閱附註六(三)及(廿一)。

上述其他應收款-OSL係銷貨之逾期應收帳款視為資金融通款轉列其他應收款及 代墊之其他應收款。

3.應付關係人款項

合併公司應付關係人款項明細如下:

帳列項目	關係人類別	110.3.31	109.12.31	109.3.31
其他應付款	主要管理人員	\$	-	17

4. 向關係人借款

合併公司向關係人借款金額如下:

主要管理人員(帳列

	110.3.31	109.12.31	109.3.31
问其他應付款)	\$	<u> </u>	4,104

合併公司向其他關係人借款之平均利率均為0.1%。 5.向關係人借款產生相關費用如下:

	利息	費用
	110年	109年
	_1月至3月	1月至3月
主要管理人員	\$	1

6.其 他

	110)年	109年
	_1月至	3月	1月至3月
其他關係人(帳列什項收入)	\$	19	49

7.租 賃

> 合併公司於民國一○六年一月向其他關係人及主要管理階層承租土地、廠房、 辦公室及車位簽訂二年至三年期租賃合約。於民國一一〇年及一〇九年一月一日至 三月三十一日分別認列利息支出17千元及9千元,截至民國一一〇年三月三十一 日、一〇九年十二月三十一日及三月三十一日止租賃負債餘額分別為4,101千元、 4.263千元及805千元。

(三)主要管理階層人員交易

主要管理階層人員報酬包括:

	110年	109年
	1月至3)	1月至3月
短期員工福利	\$ 10,1	63 8,444
退職後福利	1	93194
	\$10,3	<u>856</u> 8,638

八、質押之資產

合併公司提供質押擔保之資產帳面價值明細如下:

資產名稱	擔保標的	110.3.31	109.12.31	109.3.31
應收帳款	長短期借款及融資額度	\$ 1,235,908	995,010	721,554
其他應收款	長短期借款及融資額度	47,746	46,739	2,678
存 貨	長短期借款及融資額度	181,098	153,009	170,402
其他金融資產-流動	長短期借款及融資額度	182,419	140,293	160,209
不動產、廠房及設備	長短期借款及融資額度	1,413,418	1,427,294	845,094
其他非流動資產	長短期借款及融資額度	24,858	1,350	875
		\$ <u>3,085,447</u>	2,763,695	1,900,812

九、重大或有負債及未認列之合約承諾

(一)合併未認列之合約承諾如下:

合併公司為購置不動產、廠房及設備簽訂之合約而未認列之承諾如下:

	110.3.31	109.12.31	109.3.31
已簽訂之合約價款	\$ <u>53,301</u>	673,370	1,313,443
未支付金額	\$ <u>28,642</u>	152,710	249,319

(二)其他

- 1.於民國一一○年三月三十一日、一○九年十二月三十一日及三月三十一日,合併公司因長短期借款保證開立保證票據分別為3,791,946千元、3,595,716千元及3,018,082 千元。
- 2.於民國一一〇年三月三十一日、一〇九年十二月三十一日及三月三十一日,合併公司已開立未使用信用狀餘額分別為10,006千元、29,390千元及10,700千元。
- 3.於民國一一〇年三月三十一日、一〇九年十二月三十一日及三月三十一日,合併公司未到期之銀行匯票餘額分別0千元、27,969千元(美金995千元)及64,490千元(美金 2,132千元)。

十、重大之災害損失:無。

十一、重大之期後事項:無。

十二、其 他

員工福利、折舊、折耗及攤銷費用功能別彙總如下:

功能別	11	0年1月至3	月	10	9年1月至3)	月
性質別	屬於營業 成 本 者	屬於營業 費 用 者	合計	屬於營業 成 本 者	屬於營業 費 用 者	合 計
員工福利費用						
薪資費用	104,615	62,390	167,005	98,836	47,763	146,599
勞健保費用(註)	8,564	3,758	12,322	6,492	3,175	9,667
退休金費用	2,425	3,647	6,072	2,185	3,387	5,572
董事酬金	-	658	658	-	658	658
其他員工福利費用	4,594	1,735	6,329	3,842	1,624	5,466
折舊費用	32,635	11,688	44,323	17,122	9,842	26,964
攤銷費用	-	3,635	3,635	1	4,241	4,242

(註):係包含大陸子公司當地醫療、失業、工傷及生育等保險。

十三、附註揭露事項

(一)重大交易事項相關資訊

民國一一〇年一月一日至三月三十一日合併公司依證券發行人財務報告編製準則 證券發行人財務報告編製準則之規定,應再揭露之重大交易事項相關資訊如下: 1.資金貸與他人:

單位:新台幣千元

													モル	<u>u</u>	<u> </u>	
編號	貸出資金	貸與	往来	是否 為關	本期最	期末	實際動	利率	賣金 貸與	業務往	有短期融 通資金必	提列備 抵损失	擔任	民品	對個別對象 資 金 貸	資金貸與
(註1)	之公司	對象	科目	係人	高金額	餘額	支金額	e ii	性質 (註2)	来金额	要之原因	金額	名稱	價值	奥 限 額 (註3)	總限額 (註3)
0	慶豐富實業 (股)公司	PRAISE HOME INDUSTRY CO., LTD	應收關係款 人往来款	是	17,118	17,118	8,559	-	2	-	營運需求	-	1	-	893,128	893,128
0	慶豐富實業 (股)公司	越南慶豐富 責任有限公 司		是	65,619	65,619	65,619	-	2		興建廠房 及購置設 備	-		-	893,128	893,128
0	慶豐富實業 (股)公司	OSALEY HOME FASHIONS CO., LTD.	其他應收款 關係人	是	71,230	71,230	48,608	-	1	26,782	-	27,114		-	166,848	893,128

註1:編號之填寫方法如下:

1.公司填0。

2.被投資公司按公司別由阿拉伯數字1始依序編號。

- 註2:資金貸與性質之填寫方法如下:
 - ●有業務往來者請填1。

●有短期融通資金之必要者請填2。

- 註3:本公司及子公司對有業務往來者資金貸與總額,以不超過本公司最近期財務報告淨值之淨 值之百分之四十為限,對個別對象以不超過雙方借貸契約成立時上年度業務往來金額之為 限。本公司及子公司對有短期融通資金必要者,資金貸與他人總額以資金貸出公司最近期 財務報告淨值之百分之十五為限,對個別對象以不超過最近期淨值之百分之十為限。本公 司直接及間接持有表決權股份百分之百之國外公司間,從事資金貸與時,限額以不超過最 近期淨值之百分之四十為限。
- 註4:上述交易除OSALEY外,於編製合併財務報告時,業已沖銷。

2.為他人背書保證:

單位:新台幣千元

編號	背書保	被背書保證對象(1	生2)	對單一企	本期最高	期末背	賞原動	以财產擔	累計背書保證金	背書保	屬母公司	屬子公司	屬對大陸
(註1)	證者公 司名稱	公司名稱	願係 (註2)	業背書保 歴 限 額 (柱3)	背書保證 餘 額	書保紐 给 額	支金額	保之背書 保證金額	額佔最近期財務 報表淨值之比率	₩最高 限 額	對子公司 背書保證	對母公司 背書保證	地區背書 保 橙
0	慶豐富實業	PRAIŜE HOME	3	1,116,410	7,275	7,275	4,547	-	0.34 %	2,232,820	Y	N	N
	(股)公司	INDUSTRY CO., LTD											
0	慶豐富實業	越南慶豐富責任有限公	3	1,116,410	62,395	62,395	55,046	-	2.92 %	2,232,820	Y	N	N
	(股)公司	죄											
0	废盟富實業	越南明洋责任有限公司	3	1,116,410	228,240	228,240	56,002	-	10.67 %	2,232,820	Y	N	N
	(股)公司	/越南慶豐富責任有限											
		公司											

註1:編號之填寫方法如下:

1.公司填0。

2.被投資公司按公司別由阿拉伯數字1開始依序編號。

註2:背書保證者與被背書保證對象之關係有下列7種,標示種類即可:

1.有業務往來之公司。

2.公司直接及間接持有表決權之股份超過百分之五十之公司。

3.直接及間接對公司持有表決權之股份超過百分之五十之公司。

4.公司直接及間接持有表決權股份達百分之九十以上之公司間。

基於承攬工程需要之同業間或共同起造人間依合約規定互保之公司。

6.因共同投資關係由全體出資股東依其持股比率對其背書保證之公司。

7.同業間依消費者保護法規範從事預售屋銷售合約之履約保證連帶擔保。

註3:背書保證限額計算說明如下:

1.依本公司及子公司背書保證作業程序規定,背書保證責任總額以本公司最近期淨值為限。
 2.本公司及子公司對單一企業背書保證之限額以本公司最近期淨值50%為限。
 註4:係以財務報告日之匯率泰銖:新台幣=1:0.9094予以換算。

3. 期末持有有價證券情形(不包含投資子公司、關聯企業及合資權益部分):

單位:新台幣千元/股

	有價證券	與有價證券						
持有之公司	種類及名稱	發行人之關係	帳列科目	股數	帳面金額	持股比率	公允市價	備註
慶豐富實業(股)公司	台新ESG新興市場債券	魚	透過損益按公允價	100,000	982	- %	982	
	基金		值衡量之金融资产		· ·			
元鼎飾材(鎮江)有限	農銀時時付開放式人	魚	透過損益按公允價	7,350,000	31,921	- %	31,921	
公司	民幣理財產品		值衡量之金融資產					
元鼎飾材(鎮江)有限	農銀理財"農銀同心雙	無	透過損益按公允價	1,000,000	4,343	- %	4,343	
公司	月開放"優選配置第1		值衡量之金融資產					
	期人民幣理財產品		1				1	
元鼎飾材(鎮江)有限	農銀理財"農銀同心雙	魚	透過損益按公允價	1,370,000	5,950	- %	5,950	
公司	月開放"優選配置第3		值衡量之金融資產	1				
	期人民驚理財產品							

4.累積買進或賣出同一有價證券之金額達新台幣三億元或實收資本額百分之二十以上者:無。

5.取得不動產之金額達新台幣三億元或實收資本額百分之二十以上者:無。
6.處分不動產之金額達新台幣三億元或實收資本額百分之二十以上者:無。

7.與關係人進、銷貨之金額達新台幣一億元或實收資本額百分之二十以上者: 單位:新台幣千元

交易條件與一般交易 交易對象 交易情形 應收(付)票據、帳款 不同之情形及原因 進(銷)貨之公司 關係 佔總進 授信 備註 進(鎬)貨 授信 佔總應收 名 鐇 額 金 (銷)貨 單價 期間 餘 額 (付)票據、 之比率 期間 (註2) 帳款之比率 慶豐富實業(股) ALL STRONG 子公司 銷貨 (594,978) (49.78)% T/T 180天 按議定價 1.145.792 73.21 % 公司 格出售 慶豐富寶業(股)明洋 孫公司 進貨 198,960 20.97% T/T 180天 按議定價 (97,725) (18.58)% 公司 格出售 慶豐富寶業(股)元鼎飾材(鎮 公司 江)有限公司 孫公司 進貨 134,888 14.22% T/T 180天 按議定價 (294,848) (56.06)% 格出售 ALL STRONG 慶豐富實業 母公司 進貨 594,978 100.00% T/T 180天 按議定價 (1,145,792) (100.00)% (股)公司 格出售 明洋 慶豐富實業 母公司 銷貨 (198,960) 100.00)% T/T 180天 按議定價 97,725 100.00 % (股)公司 格出售 元鼎飾材(鎮江)慶豐富寶業 母公司 銷貨 (134,888) (93.61)% T/T 180天 按議定價 294,848 96.06 % 有限公司 (股)公司 格出售

註1:上述交易於編製合併財務報告時,業已沖銷。

註2:交易條件與一般交易並無不同。

8.應收關係人款項達新台幣一億元或實收資本額百分之二十以上者:

單位:新台幣千元

帳列應收款項	交易對象		應收關係人		逾期應收關係人款項		應收關係人款項	提列備抵
之公司	名稱	關係	款項餘額 (註)	週轉率	金額	處理方式	期後收回金額	損失金額
慶豐富實業(股)公司	OSALEY	其他關係人	107,524	24 %	77,902	積極催討	38,511	27,114
慶豐富實業(股)公司	ALL STRONG	子公司	1,145,792	59 %	-	-	-	-

註:上述交易除OSALEY外,於編製合併財務報告時,業已沖銷。

9.從事衍生工具交易:

請詳合併財務報告附註六(二)之說明。

10.母子公司間業務關係及重要交易往來情形:

			奥交易			交易往来情形	
编號	號 交易人名稱 交易往來對象	人之關係	科目	金額	交易條件	佔合併總營收或 資產之比率	
0	慶豐富實業(股)公司	ALL STRONG	1	銷貨收入	594,978	交易價格依一般或議定價格購進	49.78 %
			1	應收帳款		收款條件條依雙方議定或一般收 款條件	17.17 %
0	慶豐富實業(股)公司	元鼎	1	進貨	134,888	交易價格依一般或議定價格購進	11.28 %
		i	1	應付帳款		收款條件係依雙方議定或一般收 款條件	4.42 %
0	慶豐富實業(股)公司	明洋	1	進貨	198,960	交易價格依一般或議定價格購進	16.65 %
			1	應付帳款	· · · ·	收款條件係依雙方議定或一般收 款條件	1.46 %

註一、編號之填寫方式如下:

1.0代表母公司。

2.子公司依公司別由阿拉伯數字1開始依序編號。

註二、與交易人之關係種類標示如下:

- 1.母公司對子公司。
- 2.子公司對母公司。

3.子公司對子公司。

註三、母子公司間業務關係及重要交易往來情形,僅揭露銷貨及應收帳款等資料,其相對方之進 貨及應付帳款等則不再贅述。

(二)轉投資事業相關資訊(不包含被投資大陸公司):

民國一一〇年一月一日至三月三十一日合併公司之轉投資事業資訊如下:

單位:新台幣千元/千股

投資公司		被投資公司	所在	主要营	原始投育金額		期末持有			被投資公司	本期認列之	
	鶆	名稱	地區	業項目	本期期末	去年年底	股數	比率	₭面金額 (註1)	本期損益	投資損益	備註
慶豐富賞	- 業(股)	ALL STRONG	美国	各種百葉窗、百	202,863	202,863	6,507	100.00 %	254,983	19,065	19,065	子公司
公司				摺麻之買賣業務 穿								
慶豐富實: 公司	紫(股)	LAMAE' GLOBAI	L薩摩亞群島	投資	999,499	999,499	34,025	100.00 %	818,037	(10,022)	(10,022)	*
慶豐富實	紫(股)	SINCERE	薩厚亞群島	投資	297,112	297,112	9,584	100.00 %	263,860	23,454	23,454	
公司		CAPITAL				-						
慶監富賞:	紫(股)	PARADISE	薩摩亞群島	國際貿易	128,095	128,095	3,937	100.00 %	107,318	1,877	1,877	
公司		GRNERAL										
慶豐富賞:	業(股)	PRAISE HOME	泰国	背心袋及購物袋	458,515	458,515	3,000	100.00 %	183,984	(7,262)	(7,262)	e
公司		INDUSTRY		製造				i l		i		
慶豐富賞:	業(股)	越南慶豐富責任有	越南	生產加工塑料和	367,144	367,144	12,000	100.00 %	319,821	(13,875)	(13,875)	
公司		限公司		鋁製百葉窗及仿				1				
		ŀ		木百葉窗								
爱整富實:	紫(股))富越责任有限公司]越南	窗簾及紡織品之	46,542	46,542	1,500	100.00 %	42,951	(39)	(39)	*
公司				後段载切組裝及								
)		包装				}				
LAMAE'		NEW NICE HOMI	E美國	投資	1,108,037	1,108,037	23,155	100.00 %	818,034	(3,973)	(10,014)	孫公司
GLOBAL		FASHION LLC			(USD36,987千元)	(USD36,987千元)						
SINCERE		SUN OCEAN	薩摩亞群島	投资	299,562	299,562	9,973	100.00 %	263,859	23,454	23,454	
CAPITAL				1	(USD9,973千元)	(USD9,973千元)						
SUN OCE	AN	明洋黄任有限公司	赵南	百葉窗製造及組	290,334	290,334	9,666	100.00 %	257,016	23,454	23,454	н
			I	莱	(USD9,666千元)	(USD9,666千元)		i í				

註1:帳面金額及損益金額係分別以財務報告日之匯率美金:新台幣=1:28.53及美金:新台幣= 1:28.0862予以換算。

註2:上述交易於編製合併財務報告時,業已沖銷。

(三)大陸投資資訊:

1.大陸被投資公司名稱、主要營業項目等相關資訊:

單位:新台幣千元

大陸被投資	主要誉業	黄收	投資	本期期初自 台灣匯出累		医出或 : 资金 额	本期期末自 台灣匯出累	被投責公司	本公司直接 或同接投資	本期認 列投責	期末投 資帳面	截至本期 止已匯回
公司名稱	項目	資本額 (註3)	方式 (註1)	積投資金額 (註2)	匯出	收回		本期损益	之持股比例	損益 (註4)	價值 (註4)	投資收益
元鼎鈽材(鎮江)有 限公司	經營百葉窗製造及 組裝之加工產銷業 務	(美金 15,500千元)		517,025 (美金 15,500千元)	-	-	517,025 (美金 15,500千元)	(3,973)	100.00 %	(3,973) (美金 141千元)	(美金 11,977千元)	
谘询有限公司	企業管理及商務信 息諮詢、家紡、家 飾製品、建築材 料、五金製品批 發、佣金代理	6,038 (美金 200千元)	È É	6,038 (美金 200千元)	-	-	6,038 (美金 200千元)	(186)	100.00 %	(186)	173	- -

2.赴大陸地區投資限額:

本期期末累計自台灣匯出 赴大陸地區投資金額	 經濟部投審會核准 投資金額 (註2、4、6、7) 	依經濟部投審會規定 赴大陸地區投資限額
931,619 (美金32,654千元)	934,500 (美金32,755千元)	(註6)

註1:投資方式區分為下列三種:

(一)直接赴大陸地區從事投資。

(二)透過第三地區(NEW NICE HOME FASHION L.L.C)再投資大陸。

(三)其他方式,係以被投資公司自有資金投資。

- 註2:該額度含合併公司於92年~96年間經濟部投審會核准投資廈門豪堂日用品有限公司及華盟家 飾工業有限公司共計美金14,442元,該兩家公司業已分別註銷及處分,經濟部投審會已核准 註銷華盟家飾工業有限公司之投資金額。
- 註3:係以被投資公司同期自行編製未經會計師核閱之財務報表予以認列。
- 註4:係以財務報告日之匯率美金:人民幣=1:6.5692、美金:新台幣=1:28.5300予以換算。
- 註5:上述交易,於編製合併財務報告時,業已沖銷。
- 註6:依據97.8.29新修訂「在大陸地區從事投資或技術合作審查原則」規定,因本公司取得經濟 部工業局核發符合營運範圍之證明文件,故無需設算投資限額。
- 註7:本公司於101年3月經董事會決議同意前董事長許培祥先生以元鼎公司之股權抵償逾期應收 帳款,該股權抵償金額為美金25,454千元,資金並未自台灣匯出。
- 註8:民國一〇八年度合併公司預計在大陸設立鎮江慶陸企業管理諮詢公司,已向投審會申請10 萬美元作為股本,並於民國一〇八年二月二十三日取得經核准大陸地區投資證明文件。
- 註9:民國一〇九年度本公司辦理鎮江慶陸企業管理諮詢公司增資10萬美元,已向投審會申請10 萬美元作為股本,並於民國一〇九年七月一日取得經核准大陸地區投資證明文件。
- 3.與大陸被投資公司間之重大交易事項:

合併公司民國一一〇年一月一日至三月三十一日與大陸被投資公司直接或間接 之重大交易事項(於編製合併財務報告時業已沖銷),請詳「重大交易事項相關資 訊」以及「母子公司間業務關係及重要交易往來情形」之說明。

(四)主要股東資訊:

合併公司民國一一○年三月三十一日無持股5%以上股東。

十四、部門資訊

(一)一般資訊

合併公司主要從事各種百葉窗、百摺窗等窗簾製品,為單一產品及部門營運。

		109年
	110年	1月至3月
	1月至3月	(重編後)
收入		
來自外部客戶收入	\$ <u>1,195,293</u>	900,827
應報導部門損益	\$ <u>77,859</u>	7,623